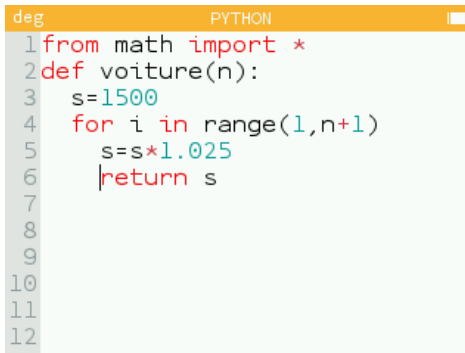


Découverte de la boucle while

Découverte du problème à résoudre

Robin a maintenant 18 ans et souhaite s'acheter une voiture avec un budget de 2 000 euros. Il dispose de 1 500 euros sur un compte avec un taux d'intérêt de 2,5% par an. Le montant des intérêts est calculé sur le montant disponible sur le compte à la date d'anniversaire du propriétaire du compte et est déposé sur celui-ci le même jour. En supposant qu'il n'effectue pas de nouveau dépôt ni de retrait, calculer la somme disponible :

1. Le jour de son prochain anniversaire?
2. Pour ses 20 ans?
3. A quel âge aura-t-il assez d'argent pour acheter sa voiture?
Aide : Remplir un tableau afin de calculer le montant disponible chaque année sur le compte.
4. Un élève a créé le programme suivant mais ne parvient pas au bon résultat avec celui-ci. Peux-tu trouver l'erreur?



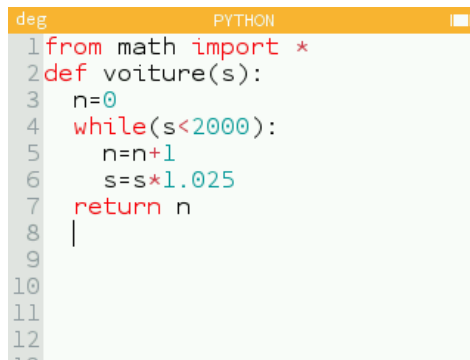
```
deg PYTHON
1 from math import *
2 def voiture(n):
3     s=1500
4     for i in range(1,n+1)
5         s=s*1.025
6     return s
7
8
9
10
11
12
```

Aide : Vérifier l'indentation


Découverte de l'utilité de la boucle while

Nous allons commencer par créer notre nouveau script nommé **activite4.py**.

Voici une fonction nommée **voiture** qui prend en argument le dépôt initial sur le compte et qui renvoie le nombre d'années nécessaires pour atteindre les 2 000 euros.

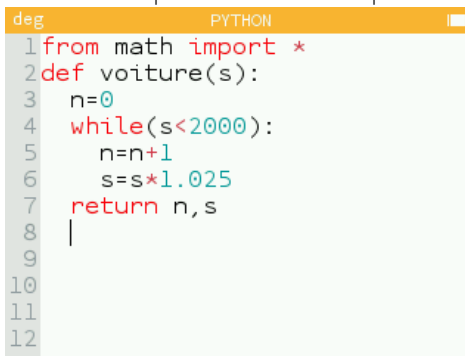


```
deg PYTHON
1 from math import *
2 def voiture(s):
3     n=0
4     while(s<2000):
5         n=n+1
6         s=s*1.025
7     return n
8 |
9
10
11
12
```


La saisir dans le script **activite4.py** puis faire **Exécuter le script** dans le menu à droite du titre du script. La fonction ainsi créée est disponible dans le menu de la touche . Appeler cette fonction avec pour argument le montant initial disponible sur le compte, c'est-à-dire 1 500 euros.

Améliorations de la fonction

1. Nous allons maintenant modifier le script précédent afin qu'il affiche le nombre d'années que Robin devra attendre ainsi que la somme alors disponible sur son compte.



```
deg PYTHON
1 from math import *
2 def voiture(s):
3     n=0
4     while(s<2000):
5         n=n+1
6         s=s*1.025
7     return n,s
8 |
9
10
11
12
```

La saisir dans le script **activite4.py** puis faire **Exécuter le script** dans le menu à droite du titre du script. La fonction ainsi créée est disponible dans le menu de la touche . Appeler cette fonction avec pour argument le montant initial disponible sur le compte, c'est-à-dire 1 500 euros.

2. Modifier le script précédent afin qu'il affiche maintenant l'âge de Robin et également la somme exacte d'argent disponible sur son compte lorsque celui-ci aura dépassé le montant de 2 000 euros.
3. Comme il souhaite s'acheter une voiture plus rapidement que ses économies et les intérêts ne le lui permettent, il décide d'économiser 100 euros de plus chaque année. Modifier la fonction afin qu'elle affiche l'âge qu'il aura quand il aura au moins 2 000 euros sur son compte, ainsi que la somme exacte disponible sur son compte.